

Langkah 1 – Isi Formulir Pendaftaran

Melakukan pendaftaran dengan mengisi formulir pada portal pendaftaran [Portal Pendaftaran Sekolah Anda](#)

Langkah 2 – Login Portal

Login menggunakan username dan password yang tertera pada halaman konfirmasi akun




Langkah 3 – Pembayaran Pendaftaran

Bayar biaya pendaftaran, lalu pilih saluran pembayaran yang digunakan



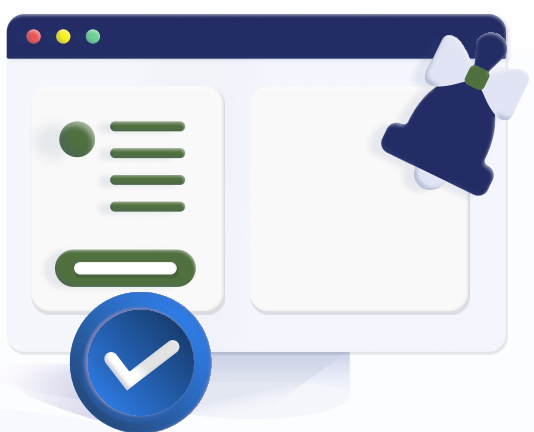
Langkah 4 – Cetak File Registrasi

Untuk observasi seleksi, cetak File Registrasi (Bukti Registrasi & Pembayaran) dengan login kembali, lalu lengkapi Formulir Biodata dan upload dokumen prasyarat.



Langkah 5 – Seleksi/ Observasi Secara Online

Seleksi/Observasi diselenggarakan secara online. Jadwal dan mekanisme seleksi calon peserta didik akan diinformasikan melalui portal pendaftaran / pesan online




Langkah 6 – Hasil Observasi

Hasil observasi akan diumumkan melalui SMS dan Portal Pendaftaran

Langkah 7 – Biaya Masuk

Jika Anda lulus, silakan lakukan pembayaran uang pangkal melalui portal pendaftaran



Berhasil Menjadi Siswa

Jika Anda lulus, silakan lakukan pembayaran awal melalui portal pendaftaran

